

차세대 지능형 통합정보시스템 구축

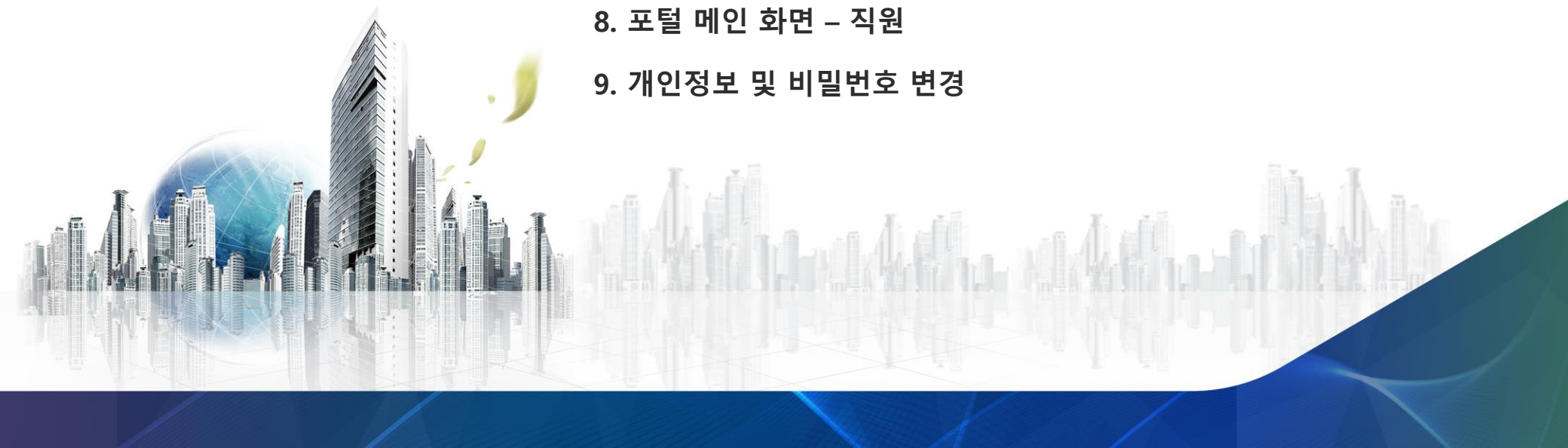
포털시스템 매뉴얼
V1.0

2022.3



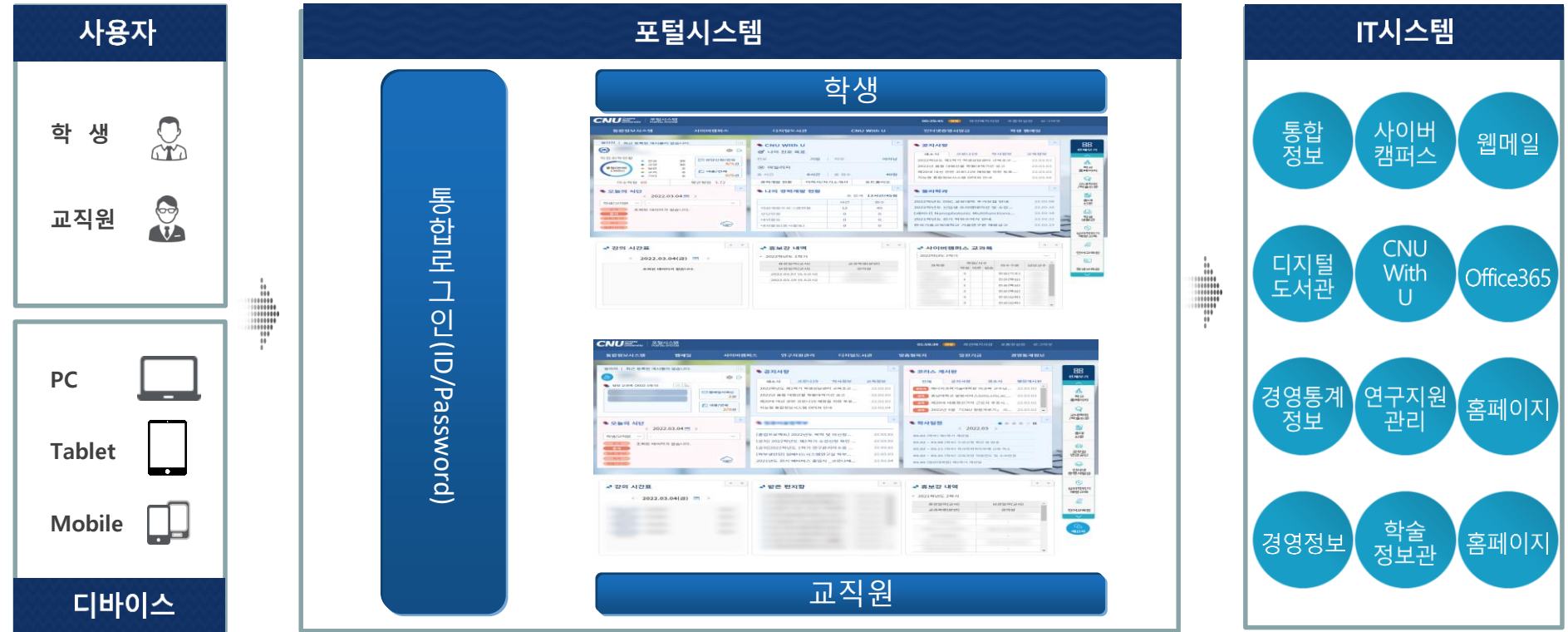
목 차

1. 포털시스템 주요 특징
2. 로그인
3. 아이디 찾기
4. 비밀번호 초기화
5. 서약 및 동의
6. 포털 메인 화면 – 학생
7. 포털 메인 화면 – 교원
8. 포털 메인 화면 – 직원
9. 개인정보 및 비밀번호 변경



1. 포털시스템 주요 특징

포털시스템은 단 한번의 로그인으로 학내 IT시스템의 주요 콘텐츠를 제공하고 개인형 맞춤형 서비스를 제공합니다.



사용자 편의성

학내 IT시스템들의 단일 로그인

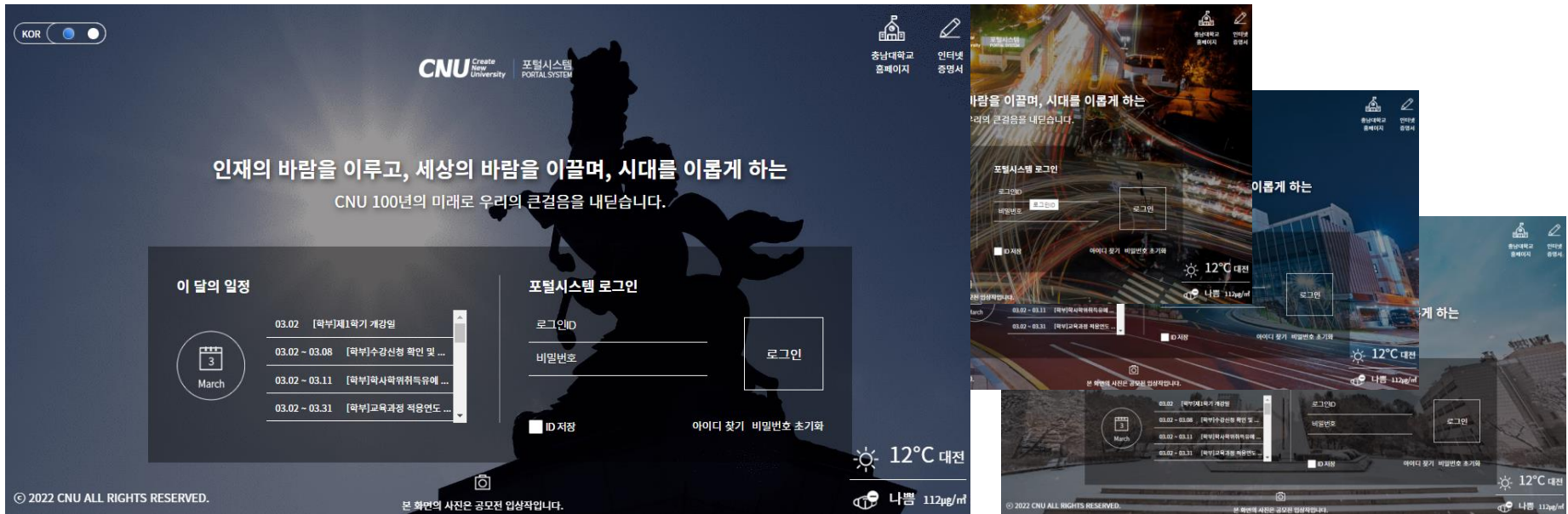
정보 활용성

구성원별 접근 가능한 학내 시스템 관문

최신 정보기술

다양한 디바이스(PC/모바일) 지원

2. 로그인



1. <https://portal.cnu.ac.kr> 로 접속합니다.
2. 로그인 아이디 또는 학번/교직원번호와 비밀번호를 입력하여 "로그인"을 합니다.
3. "ID 저장"체크 시, 로그인 성공 후 동일PC에 한해 로그인 아이디가 설정됩니다.
4. [유의사항] 비밀번호를 5번 초과하여 틀리면 계정이 잠깁니다. "비밀번호 초기화"를 통해 재설정해야 합니다.
5. [유의사항] 로그인 이후 1년이상인 휴면계정과 6개월이내 비밀번호 미변경 시 "비밀번호 초기화"를 진행해야 합니다.
6. [유의사항] 로그인 이후 시스템을 사용하고 반드시 포털에서 로그아웃을 해야 합니다.

3. 아이디 찾기

3가지 ID 찾기 방법 제공

로그인ID 조회

다음 중 한 가지를 선택하여 로그인ID 조회를 진행해주시기 바랍니다.

등록된 이메일, 등록된 카톡/SMS는 학교에 등록되어 있는 정보입니다.
모바일 본인인증(본인명의)는 현재 사용중인 휴대폰으로 진행 가능합니다.

등록된 이메일
(OTP)

등록된 카톡/SMS
(OTP)

모바일 본인인증
(본인명의)

돌아가기

등록된 이메일, 카톡/SMS(OTP)

로그인ID 조회

학교에 등록된 전화번호를 입력해 주세요.

이름

전화번호

인증 요청

돌아가기

로그인ID 조회

전송된 인증번호(OTP) 숫자 6자리를 입력해 주시기 바랍니다.
※ 메시지 발송 시간은 최대 1분입니다. 잠시만 기다려주세요.

123456

확인

돌아가기

모바일 본인인증(본인명의)

PASS

이용중이신 통신사를 선택해주세요.

SK telecom

kt

LG U+

알뜰폰

☐ 전체 동의

☐ 개인정보이용동의 ☐ 고유식별정보처리동의

☐ 서비스이용약관동의 ☐ 통신사이용약관동의

PASS로 인증하기

문자(SMS)로 인증하기

1. "등록된 이메일(OTP-OneTimePassword)", "등록된 카톡/SMS(OTP)", "본인 명의의 모바일 본인인증"중 1가지를 선택하여 진행합니다.
2. 동일한 성명/생년월일8자리/성별/내(외)국인이 여러 건이거나 없을 경우 로그인ID가 안내되지 않습니다.
학과사무실/정보화기반팀에 문의를 통해 진행해야 합니다.
3. "등록된 이메일(OTP-OneTimePassword)", "등록된 카톡/SMS(OTP)"은 학교에 등록된 이메일과 휴대폰 번호로 6자리의 OTP번호(숫자)가 발송되오니, 수신한 OTP번호를 입력하시길 바랍니다.
4. 학교에 등록된 이메일과 휴대폰 번호로만 확인이 가능하며, 모바일 본인인증은 본인 명의여야 합니다.
5. [참고사항] 로그인ID 조회 후 별도의 인증 없이 비밀번호를 변경이 가능합니다.

4. 비밀번호 초기화

3가지 비밀번호 초기화 방법 제공

비밀번호 초기화

다음 중 한 가지를 선택하여 비밀번호 초기화를 진행해주시기 바랍니다.

등록된 이메일, 등록된 카톡/SMS는 학교에 등록되어 있는 정보입니다.
 모바일 본인인증(본인명의)는 현재 사용중인 휴대폰으로 진행 가능합니다.

등록된 이메일
(OTP)

등록된 카톡/SMS
(OTP)

모바일 본인인증
(본인명의)

돌아가기

비밀번호 변경 및 정책

비밀번호 정책

- ✖ 비밀번호 길이는 9 자리 이상
- ✔ 비밀번호는 같은 문자는 최대 3 까지만 반복.
- ✖ 비밀번호의 알파벳은 최소 1 개가 사용.
- ✖ 비밀번호의 특수 문자는 최소 1 개가 사용.
- ✖ 비밀번호의 숫자는 최소 1 개 사용.
- ✖ 비밀번호에 사용자 아이디 포함 불가.
- ✖ 비밀번호에 사용자 생년월일 포함 불가
- ✖ 비밀번호에 사용자 휴대폰 번호 포함 불가
- ✔ 비밀번호에 포함될 수 없는 단어 사용.

비밀번호 초기화

- 비밀번호 9자리 이상
- 영문, 숫자 및 특수문자 포함
- 사용자 ID, 생년월일, 휴대폰 번호, 현재 비밀번호, 반복되는 문자/숫자 3자 이상 사용 불가
- 현재 비밀번호와 이전 비밀번호를 고대로 사용 불가

새 비밀번호

새 비밀번호 확인

변경하기

돌아가기

1. 간혹 비밀번호를 잃어버렸을 경우/로그인 이후 1년이 지났을 때/6개월 이내 비밀번호를 변경하지 않았을 때 비밀번호를 초기화해야 합니다.
2. "등록된 이메일(OTP-OneTimePassword)", "등록된 카톡/SMS(OTP)", "모바일 본인인증(본인명의)" 중 1가지를 선택하여 진행합니다.
3. "등록된 이메일(OTP-OneTimePassword)", "등록된 카톡/SMS(OTP)"은 학교에 등록된 이메일과 휴대폰번호로 6자리의 OTP번호(숫자)가 발송되오니, 수신한 OTP번호를 입력하여 인증하여야 합니다.
4. 학교에 등록된 이메일과 휴대폰 번호로만 확인이 가능하며, 모바일 본인인증은 본인 명의여야 합니다.
5. 본인 인증이 되면 비밀번호를 규칙에 맞게 설정합니다.

5. 서약 및 동의

학생

교직원

서약서 및 동의서

☒ [개인정보 사용 및 제공 동의, 위급상황에 대한 동의]에 모두 동의 및 서약합니다.

☒ 개인정보 사용 및 제공 동의 [필수]

[개인정보 사용 및 제공 동의]

귀하의 정보는 충남대학교 개인정보보호 정책에 의거하여 입시정보 및 정보시스템으로부터 수집된 개인정보를 학사 및 행정운영을 위한 기본 정보로 활용됩니다(충남대학교의 개인정보 보호정책을 확인하시려면 대학홈페이지 하단의 「개인정보처리방침」을 참고하시기 바랍니다.) 충남대학교가 수집, 보유하고 있는 개인정보는 「개인정보보호법」 제18조 및 충남대학교 개인정보보호 정책에 의하여 수집목적 이외의 사용에 대하여 엄격히 제한하고 있습니다.

충남대학교의 원활한 학사운영 및 학생활동을 위하여 학내 시스템들에게 개인정보를 제공하고 있습니다.

시스템명	담당부서	제공항목	보유기간
통합정보	정보화본부	학번, 성명, 학과, 연락처, 이메일, 주소	준영구

☒ 위급상황에 대한 동의 [필수]

[위급상황에 대한 동의]

「자살 예방 및 생명존중문화 조성을 위한 법률」 및 「감염병의 예방 및 관리에 관한 법률」에 의하여 개인의 건강 및 생명과 관련하여 위급한 상황으로 판단되는 경우에는 개인의 동의 여부와 상관없이 보호자 연락을 취할 수 있다.

제출

서약서 및 동의서

☒ [개인정보 사용 및 제공 동의, 개인정보보호 서약서, 부정청탁 및 금품 등 수수 금지 서약서]에 모두 동의 및 서약합니다.

☒ 개인정보 사용 및 제공 동의 [필수]

[개인정보 사용 및 제공 동의]

귀하의 정보는 충남대학교 개인정보보호 정책에 의거하여 입시정보 및 정보시스템으로부터 수집된 개인정보를 학사 및 행정운영을 위한 기본 정보로 활용됩니다(충남대학교의 개인정보 보호정책을 확인하시려면 대학홈페이지 하단의 「개인정보처리방침」을 참고하시기 바랍니다.) 충남대학교가 수집, 보유하고 있는 개인정보는 「개인정보보호법」 제18조 및 충남대학교 개인정보보호 정책에 의하여 수집목적 이외의 사용에 대하여 엄격히 제한하고 있습니다.

충남대학교의 원활한 학사운영 및 학생활동을 위하여 학내 시스템들에게 개인정보를 제공하고 있습니다.

시스템명	담당부서	제공항목	보유기간
통합정보	정보화본부	학번, 성명, 학과, 연락처, 이메일, 주소	준영구

☒ 개인정보보호 서약서 [필수]

[개인정보보호 서약서]

본인은 업무 중에 알게 된 개인정보 및 업무와 관련된 정보에 대하여 업무 수행 중이나 수행 후에도 비밀을 지킬 것을 서약합니다.

또한 본교에서 수집한 개인정보의 보호를 위해 본교에서 정하는 개인정보 내부관리 계획을 준수할 것이며, 적절한 절차 없이 개인정보를 무단으로 조회, 누출하지 않을 것을 서약합니다.

개인정보 보호와 관련한 비밀의 준수와 개인정보 보호를 위한 법적 준수 기준인 「정보통신망 이용촉진 및 정보보호에 관한 법률」 및 「개인정보 보호법」에 명시된 모든 조항과 본교의 개인정보 내부관리 계획 등 관련된 모든 조항이 포함된다는 것을 충분히 설명 받고 숙지하였습니다.

1. 신규 포털시스템에 접속하게 되면 최초 1회 개인정보 사용 및 제공 동의를 제출해야 합니다.
2. 필수적으로 동의를 해야만 포털시스템을 사용하실 수 있습니다.

6. 포털 메인 화면 - 학생

The screenshot shows the student portal interface with the following components:

- 1. Top Navigation Bar:** Contains links for '통합정보시스템' (Integrated Information System), '사이버캠퍼스' (Cyber Campus), '디지털도서관' (Digital Library), 'CNU With U', '인터넷명세서발급' (Internet Statement of Issuance), and '학생 웹메일' (Student Webmail).
- 2. Main Content Area (Fixed Region):** Includes '알리미' (Ally) with a notice, '학점 취득 현황' (Credit Acquisition Status) with a circular progress chart, '오늘의 식단' (Today's Menu) for 2022.03.04, 'CNU With U' with '나의 진로 목표' (My Career Goal), '마일리지' (Mileage) with a table of activities, '나의 경력개발 현황' (My Career Development Status) with a table, and '공지사항' (Notice) with a list of announcements.
- 3. Main Content Area (Content Region):** Includes '강의 시간표' (Lecture Schedule) for 2022.03.04, '휴보강 내역' (Lecture Cancellation Record) for 2022, and '사이버캠퍼스 교과목' (Cyber Campus Course) table.
- 4. Right Sidebar (Quick Menu Region):** Contains a '전체보기' (View All) button and a list of quick links: '학교 홈페이지' (School Homepage), '교내학위/학술논문' (Institutional/Academic Paper), '충대 신문' (Chungnam University News), '학생 생활관' (Student Life Center), '심리적위기 예방교육' (Prevention Education for Psychological Crisis), '언어교육원' (Language Education Center), and '평생교육원' (Lifelong Education Center).

1. 학내 IT시스템으로 이동합니다. (TOP 메뉴)
2. 학교 생활에 필요한 주요 요약 정보가 보입니다. (고정 영역)
3. 주요 콘텐츠로 구성되어 있으며, 콘텐츠 배치 또는 포틀릿 설정을 통해 더 많은 정보를 확인합니다. (컨텐츠 영역)
4. 위/아래 스크롤을 통해 가고자 하는 사이트로 이동합니다. (퀵메뉴 영역)

7. 포털 메인 화면 - 교원

The screenshot shows the Chungnam National University Portal Main Screen for Faculty. The interface is divided into several sections:

- 1. Top Navigation Bar:** Contains the CNU logo, portal system information, current time (01:59:39), and various utility links like '회원배치저장', '포털릿설정', and '로그아웃'.
- 2. Main Content Area (Top):** Includes a '공지사항' (Notice) section with a table of recent notices, a '공지사항' (Notice) section with a table of recent notices, and a '오늘의 식단' (Today's Menu) section.
- 3. Main Content Area (Bottom):** Includes a '강의 시간표' (Class Schedule) section, a '받은 편지함' (Received Mail) section, and a '휴보강 내역' (Leave Request Record) section.
- 4. Right Sidebar:** Contains a '전체보기' (View All) button and a '퀵메뉴' (Quick Menu) section with icons for various services like '학교 홈페이지', '교내학위/학술논문', '총대신문', '공무원연공급단', '인터넷 증명서발급', '심리적위기 예방교육', and '언어교육원'.

1. 학내 IT시스템으로 이동합니다. (TOP 메뉴)
2. 학교 생활에 필요한 주요 요약 정보가 보입니다. (고정 영역)
3. 주요 콘텐츠로 구성되어 있으며, 콘텐츠 배치 또는 포틀릿 설정을 통해 더 많은 정보를 확인합니다. (컨텐츠 영역)
4. 위/아래 스크롤을 통해 가고자 하는 사이트로 이동합니다. (퀵메뉴 영역)

8. 포털 메인 화면 - 직원



The screenshot shows the 'CNU Create New University PORTAL SYSTEM' interface. At the top, there's a navigation bar with links like '통합정보시스템', '웹메일', '경영동계정보', '맞춤형복지', 'E-사람', '발전기금', and '디지털도서관'. The main area contains several widgets: '공지사항' (Notice) with a table of recent notices, '오늘의 식단' (Today's Menu) with a calendar view, '연가사용내역' (Vacation Usage History) with a table, '받은 편지함' (Inbox), '교직원 검색' (Staff Search), and '정보화 업무지원' (Information Service Support). The right sidebar has a '전체보기' (View All) button and a list of quick links like '학교 홈페이지', '디지털 예산회계', '충대 신문', '나라 장터', '연구지원 관리', '국민 신문고', '공무원 연금공단', and '메신저'.

1. 학내 IT시스템으로 이동합니다. (TOP 메뉴)
2. 학교 생활에 필요한 주요 요약 정보가 보입니다. (고정 영역)
3. 주요 콘텐츠로 구성되어 있으며, 콘텐츠 배치 또는 포틀릿 설정을 통해 더 많은 정보를 확인합니다. (컨텐츠 영역)
4. 위/아래 스크롤을 통해 가고자 하는 사이트로 이동합니다. (퀵메뉴 영역)

9. 개인정보 및 비밀번호 변경

개인정보

알리미 | 최근 등록된 게시물이 없습니다.

개인정보 변경

마이페이지 > 개인정보 변경

개인정보 변경

비밀번호 변경

교직원번호	성명
휴대폰 번호	학교 이메일
주소	

학교 이메일을 보유하지 않은 경우 상단의 "웹메일" 메뉴를 이용하여 신규 발급 가능합니다.

휴대폰

010 0000 0000

주소

우편번호 34134 검색 대전광역시 유성구 대학로 99 (궁동) 충남대학교

수정하기

취소하기

비밀번호

개인정보 변경

비밀번호 변경

비밀번호 9자리 이상

영문, 숫자 및 특수문자 포함

사용자 ID, 생년월일, 휴대폰 번호, 현재 비밀번호, 반복되는 문자/숫자 3자 이상 사용 불가


현재 비밀번호와 이전 비밀번호를 교대로 사용 불가

비밀번호

새 비밀번호

- 비밀번호 길이는 9 자리 이상
- 비밀번호는 같은 문자는 최대 3 까지만 반복.
- 비밀번호의 알파벳은 최소 1 개가 사용.
- 비밀번호의 특수 문자는 최소 1 개가 사용.
- 비밀번호의 숫자는 최소 1 개 사용.
- 비밀번호에 사용자 아이디 포함 불가.
- 비밀번호에 사용자 생년월일 포함 불가
- 비밀번호에 사용자 휴대폰 번호 포함 불가
- 비밀번호에 포함될 수 없는 단어 사용.

비밀번호 확인

1. 개인정보 영역의  아이콘을 클릭하여 개인정보 변경 화면으로 이동합니다.
2. 학생은 휴대폰 번호, 이메일 주소 및 주소를 변경할 수 있습니다.
3. 비밀번호 만료 기간이 6개월이므로, 비밀번호 변경 후 6개월 이전에 비밀번호를 주기적으로 변경합니다.

감사합니다.

